



# 2022 동호인 대회 참가자용(선수) 매뉴얼

2022. 05

# Contents

팀 생성 및 팀원 초대부터 개최된 대회에 참가 신청하는 내용을 담고 있습니다.

## Chapter 1. 팀 생성 및 초대

1. 닉네임 설정
2. 팀 생성
3. 팀원 초대

## Chapter 2. 대회 참가

1. 대회 참가
2. 참가상태 확인

## Chapter 3. 체크인

1. 체크인하기

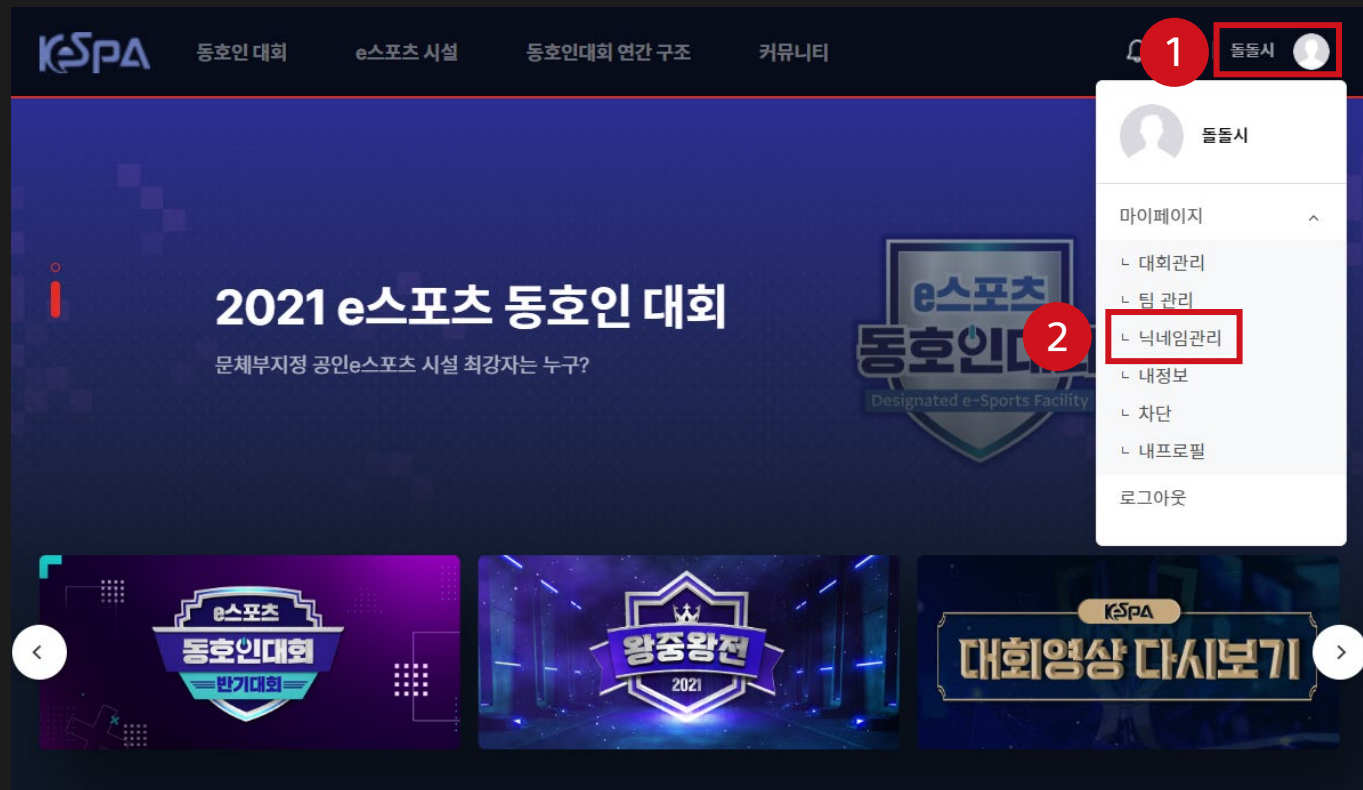
01

# 팀 생성 및 초대

# 1. 닉네임 설정

홈 > 마이페이지 > 닉네임관리

1. 참가자 로그인 후 우측 상단 프로필 클릭
2. 마이페이지 - 닉네임관리 클릭



# 1. 닉네임 설정

홈 > 마이페이지 > 닉네임관리

1. 빈 칸에 본인 소환사명(닉네임) 입력 후 저장  
(리그오브레전드 참가자)
2. 빈 칸에 본인 구단주명(닉네임) 입력 후 저장  
(피파온라인4 참가자)
3. 정상적으로 입력 성공 시 닉네임 등록  
팝업창 등장!

KSPA 동호인 내외 커뮤니티

대회관리 팀 관리 닉네임 관리

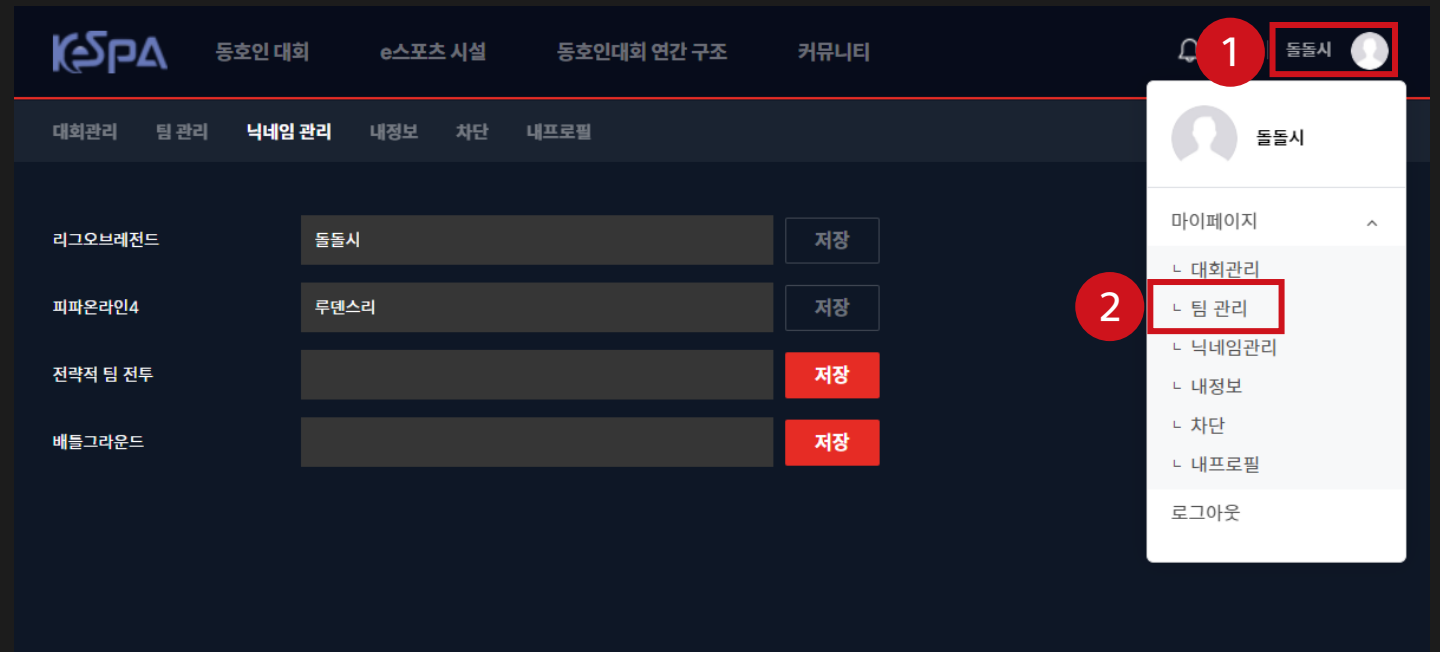
3 e-sportsarena.or.kr 내용:  
닉네임이 등록되었습니다.  
존재하는 닉네임입니다.  
확인

리그오브레전드	1 돌돌시	저장
피파온라인4	2 루덴스리	저장
전략적 팀 전투		저장
배틀그라운드		저장

## 2. 팀 생성

홈 > 마이페이지 > 팀 관리

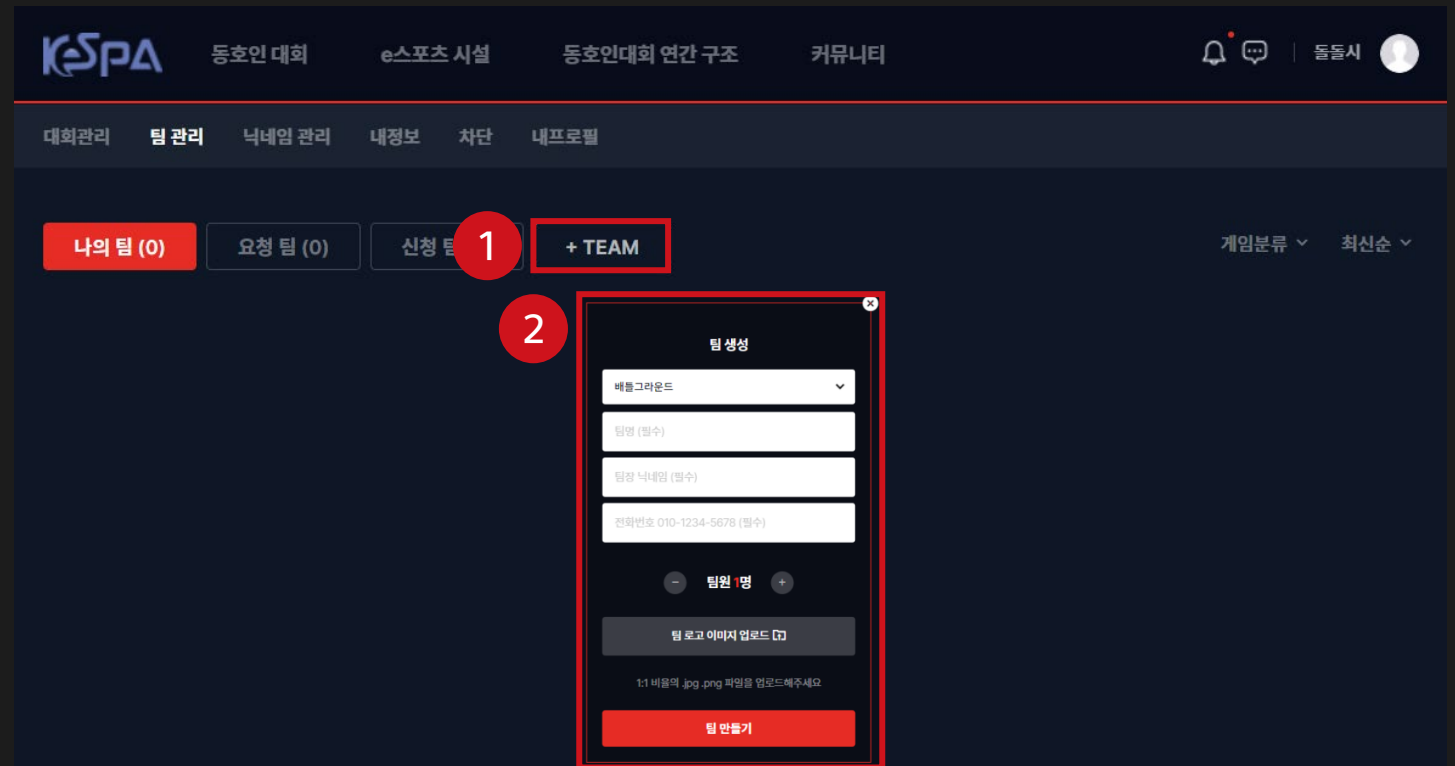
1. 우측 상단 프로필 클릭
2. 마이페이지 - 팀 관리 클릭



## 2. 팀 생성

홈 > 마이페이지 > 팀 관리 > 팀 생성하기

1. ‘+ TEAM’ 클릭 시
2. 팀 생성 팝업창에서 내용 입력



## 2. 팀 생성

홈 > 마이페이지 > 팀 관리 > 팀 생성하기

1. 대회 종목 선택(필수 항목)
2. 팀명 입력(필수 항목)
3. 팀장 닉네임 입력(필수 항목)
4. 팀장 전화번호 입력(필수 항목)
5. 팀원 수 설정(필수 항목)  
(LOL은 5명, 피온4는 3명)
6. 팀 로고 이미지 업로드(선택 항목)
7. 하단에 '팀 만들기' 클릭

### 초기 화면

팀 생성

1 배틀그라운드

2 팀명 (필수)

3 팀장 닉네임 (필수)

4 전화번호 010-1234-5678 (필수)

5 - 팀원 1명 +

6 팀 로고 이미지 업로드 [x]

1:1 비율의 .jpg .png 파일을 업로드해주세요

팀 만들기

### 수정 후

팀 생성

피파온라인4

임시팀11

루덴스리

010-1234-5678

- 팀원 3명 +

팀 로고 이미지 업로드 [x]

1:1 비율의 .jpg .png 파일을 업로드해주세요

팀 만들기



## 3. 팀원 초대

홈 > 마이페이지 > 팀 관리

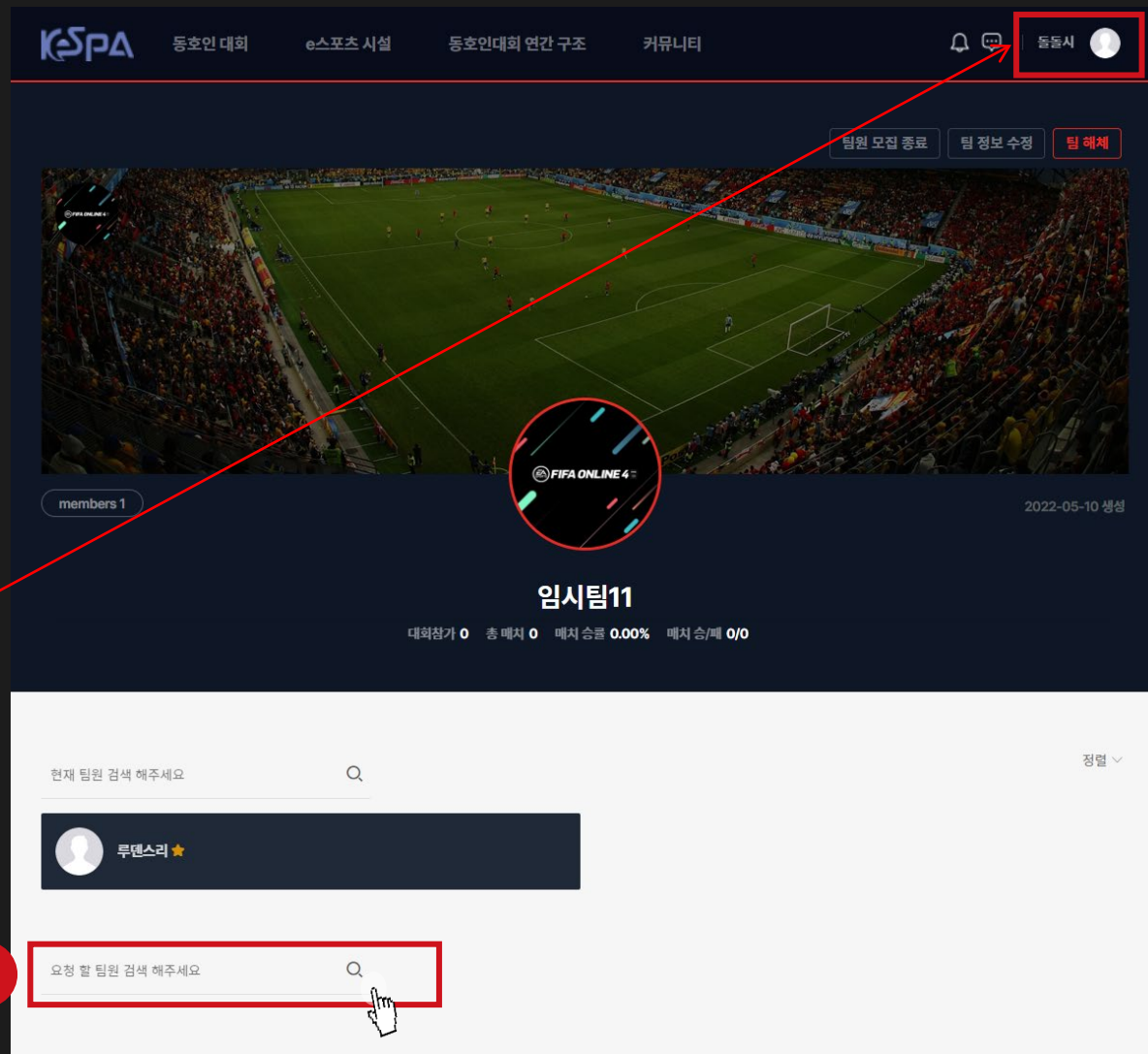
1. 하단에 있는 팀원 검색란에

**이스포츠 아레나** 계정 닉네임을

입력하고 우측의 돋보기 버튼을 클릭

\*주의! 게임 닉네임이 아닙니다!

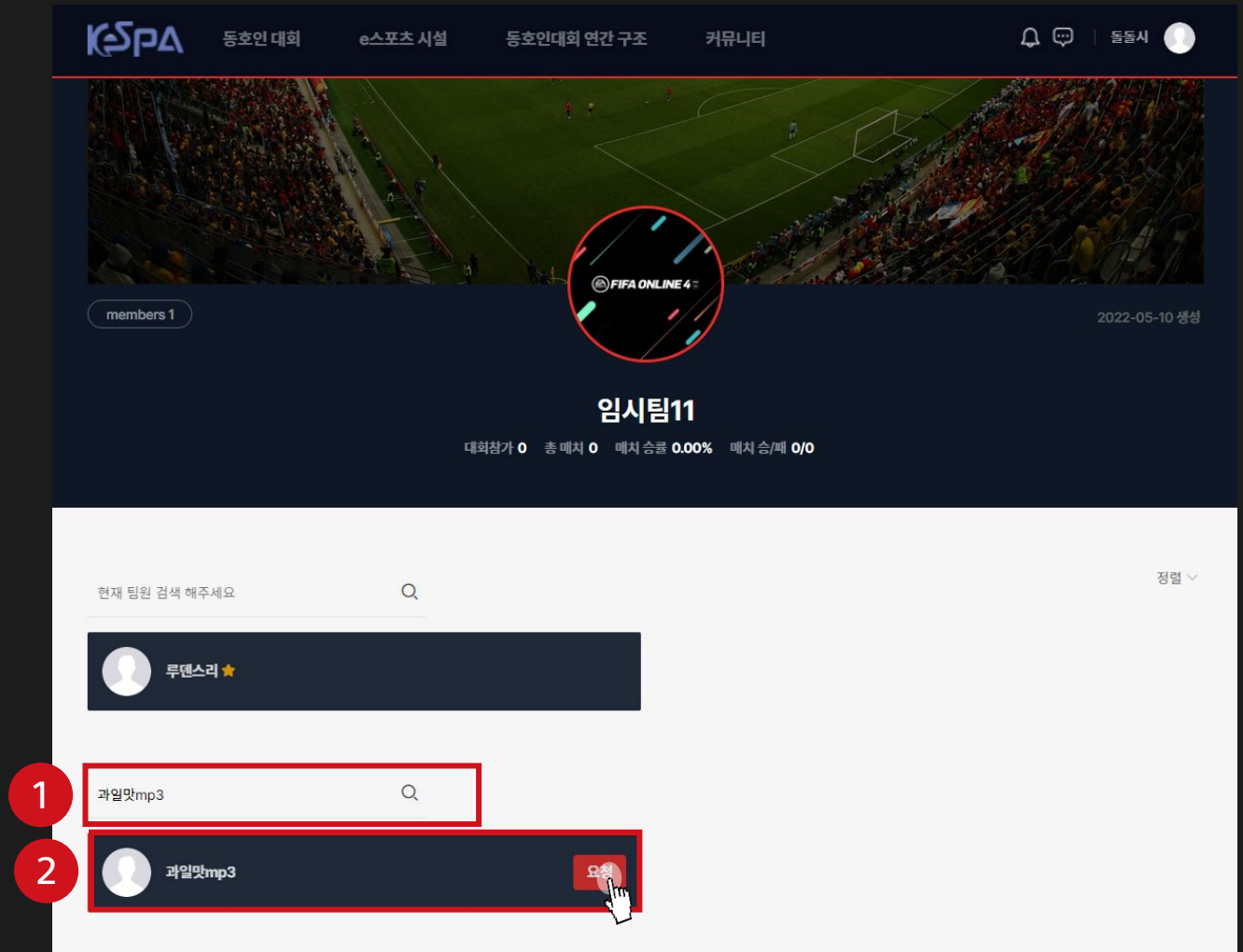
이스포츠아레나홈페이지 우측상단에 적힌 닉네임입니다!



## 3. 팀원 초대

홈 > 마이페이지 > 팀 관리

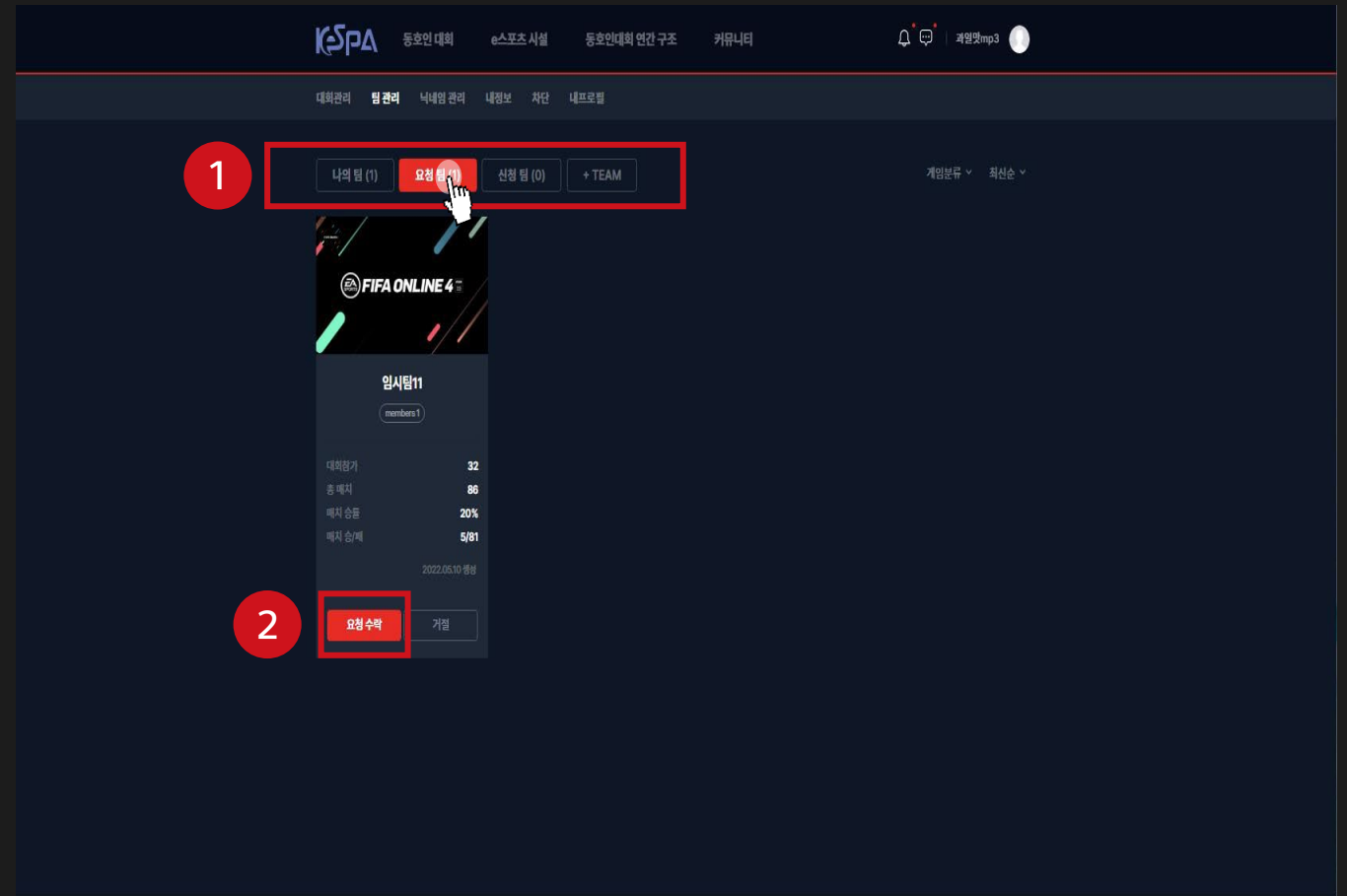
1. 초대할 팀원 닉네임 적고 검색
2. 요청 버튼 클릭



## 3. 팀원 초대

홈 > 마이페이지 > 팀 관리

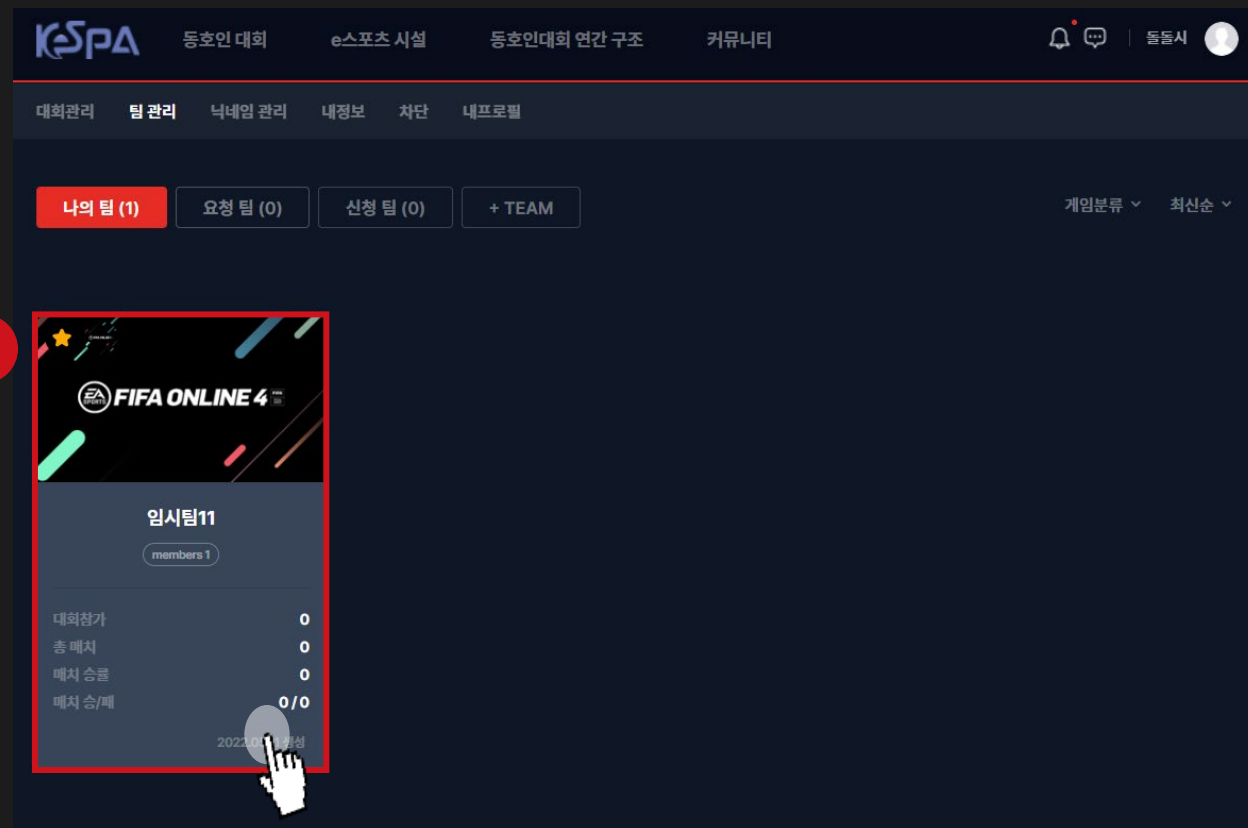
1. 팀원 계정으로 로그인 후  
마이페이지 - 팀 관리 - 요청 팀 클릭
2. 요청 수락 클릭



## 3. 팀원 초대

홈 > 마이페이지 > 팀 관리

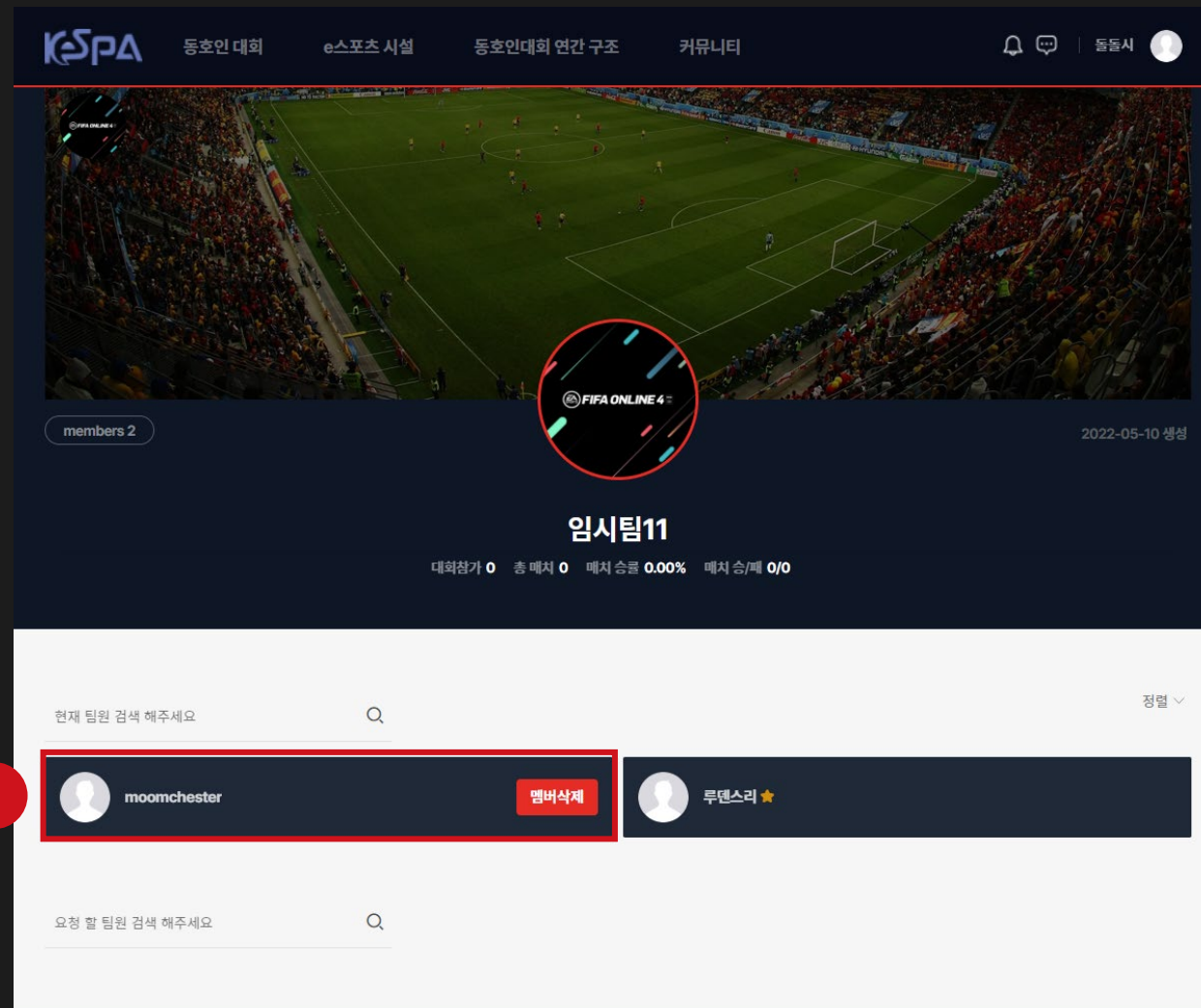
1. 다시 팀장 계정으로 로그인 후  
마이페이지 - 팀 관리 클릭 시  
생성한 팀 확인 가능
2. 생성된 팀 클릭 시 팀 페이지로 입장 가능



## 3. 팀원 초대

홈 > 마이페이지 > 팀 관리

1. 초대가 완료되면 팀원의 피파온라인4  
구단주명 형태로 표시됨을 확인  
(리그오브레전드팀의 경우, 마찬가지로 게임내 소환사명 형태로 표시가 됩니다.)
2. 같은 방식으로 피파온라인4는 1팀당 팀원 3명,  
리그오브레전드는 1팀당 팀원 5명 구성 필요



02

# 대회 참가



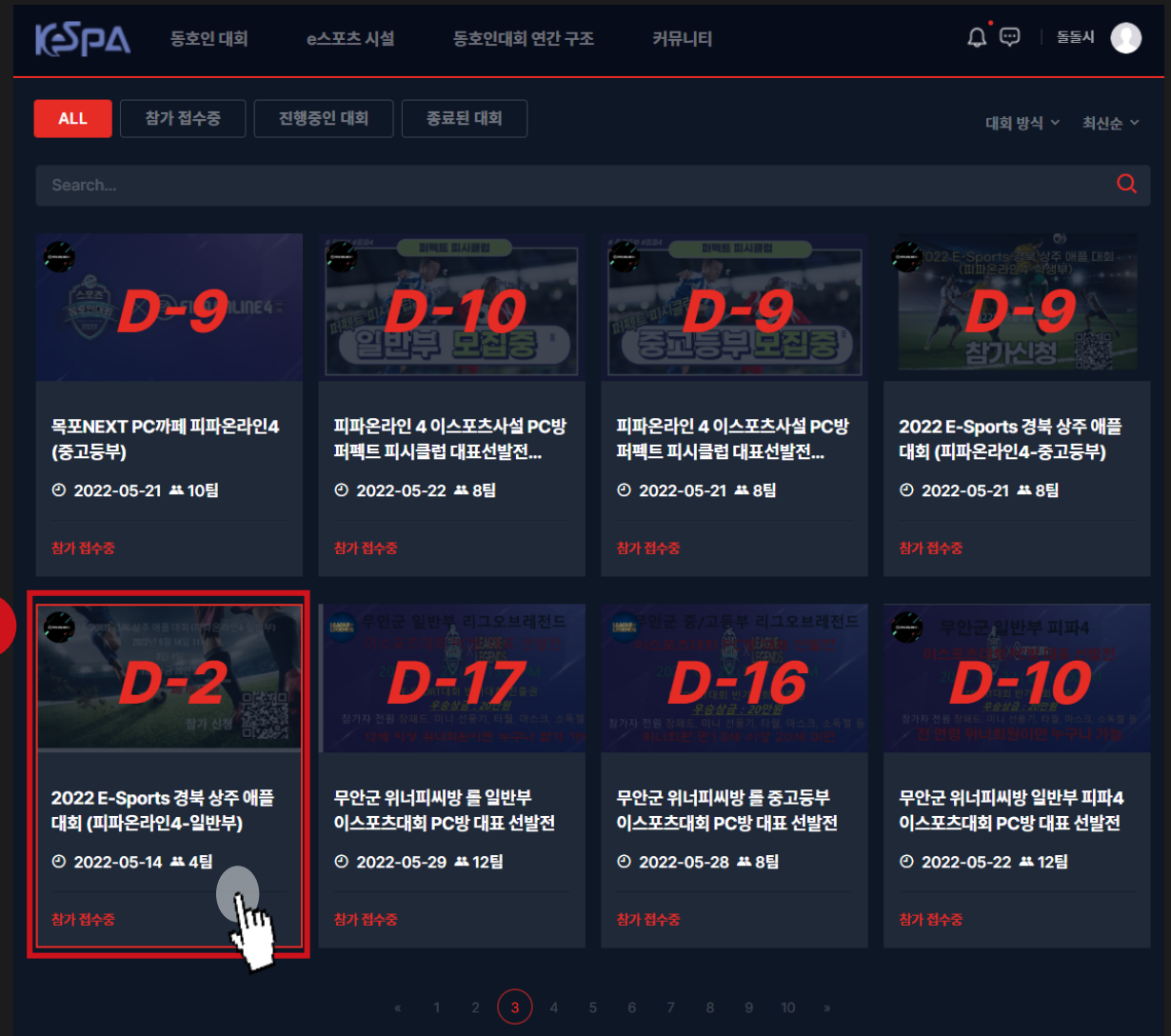
# 1. 대회 참가

홈 > 동호인 대회

1. 동호인 대회 페이지 내 대회 커버 클릭

or

대회 URL 입력



# 1. 대회 참가

홈 > 동호인 대회 > 대회 URL

1. 팀 생성 및 대회 참가클릭
2. 팀 생성 및 대회 참가클릭

KSPA 동호인 대회 e스포츠 시설 동호인대회 연간 구조 커뮤니티

## 2022 E-Sports 경북 상주 애플 대회 (피파온라인4-일반부)

대회정보 참가팀 (1) 대진표 진행상황 보상/결과 채팅방

1 팀 생성 및 대회 참가

대회일정  
경기일정 : 2022-05-14 11:00

경기방식 및 참가자격  
토너먼트 방식  
일반부 20세이상

참가 접수중

접수 마감까지 2일 9시 46분 27초 남음  
0/1 팀 등록완료 1 팀 참가

Step1. 대회 참가하기 ✓

2 팀 생성 및 대회 참가

Step2. 팀 생성하기 ✓

Step3. 참가 완료 ✓

팀원이 초대를 모두 수락하면  
자동으로 참가신청이 완료됩니다.

상세정보

대회 장소  
주소 : 경북 상주시 삼백로89 3층  
상호 : 애플PC  
연락처 : 010-2085-4437  
오프라인 대회입니다. PC방을 오셔야합니다! 온라인은 안됩니다!

경기 방식  
3전 2선승제로 진행한다.  
팀선택  
1. 진영선택: 경기 시작 전 코인토스의 승자가 1,3세트를 HOME으로 진행한다.  
2. 참가자 개인 팀의 '대표팀'으로 설정한다. (급여제한 210 ,강화 및 선수 시즌 제한없음)



# 1. 대회 참가

홈 > 동호인 대회 > 대회 URL > 대회 참가

1. 팀 선택하기 클릭
2. 본인 팀 선택
3. 참여할 장소 선택
4. 선택완료 클릭
5. 팝업창 내용 숙지 후 확인 클릭 -> 참가완료!

\*팀장이 대회 참가신청시 나머지 팀원들은 자동 참가!

The screenshot shows a mobile app interface for tournament registration. The top bar is red with the text '팀 생성 및 대회 참가' and an upward arrow. Below it, a red button says '참가 접수중'. A timer indicates '접수 마감까지 2일 9시 43분 4초 남음' and a status shows '0/1 팀 등록완료 1 팀 참가'. The process is divided into three steps: 'Step1. 대회 참가하기' (checked), 'Step2. 팀 생성하기' (checked), and 'Step3. 참가 완료' (checked). Step 2 is expanded, showing two dropdown menus: '팀 선택하기' (Team Selection) with '임시팀11' selected, and '장소' (Venue) with '애플PC방' selected. A red '선택완료' (Selection Complete) button is at the bottom of Step 2. A red arrow points from this button to a confirmation popup. The popup contains the text 'e-sportsarena.or.kr 내용: 팀 전원의 닉네임은 대회 참여 시 닉네임과 동일해야 합니다. 참여 하시겠습니까?' and two buttons: '확인' (Confirm) and '취소' (Cancel). The steps are numbered 1 through 5 in red circles.

팀 생성 및 대회 참가

참가 접수중

접수 마감까지 2일 9시 43분 4초 남음

0/1 팀 등록완료 1 팀 참가

Step1. 대회 참가하기 ✓

Step2. 팀 생성하기 ✓

1 팀 선택하기 팀 생성하기

2 임시팀11

장소

3 애플PC방

4 선택완료

Step3. 참가 완료 ✓

팀원이 초대를 모두 수락하면 자동으로 참가신청이 완료됩니다.

e-sportsarena.or.kr 내용:  
팀 전원의 닉네임은 대회 참여 시 닉네임과 동일해야 합니다. 참여 하시겠습니까?

5 확인 취소

# 1. 대회 참가

홈 > 동호인 대회 > 대회 URL > 대회 참가

\* 대회참가페이지에서도 팀 생성 후 대회참가가능

1. 팀 생성하기 클릭
2. 팀명, 팀장 닉네임(게임 닉네임), 전화번호 입력 (필수 항목)
3. 참가장소 입력 (필수 항목)
4. 팀원 수 지정 (필수 항목)
5. 팀 로고 이미지 업로드 (선택 항목)
6. 팀 생성하기 클릭 시 대회 참가신청 완료

\*\* 해당방법으로 대회에 참여할 경우 이후 나머지 팀원들을 팀 관리창을 이용해 초대해야 합니다.

팀 생성 및 대회 참가

참가 접수중

🕒 접수 마감까지 2일 8시 15분 49초 남음

😊 0/1 팀 등록완료 1 팀 참가

Step1. 대회 참가하기 ✓

Step2. 팀 생성하기 ✓

팀 선택하기 1 팀 생성하기

2 팀명을 입력하세요 (필수)

팀 매니저 닉네임 (필수)

팀 매니저 전화번호 01012341234 (필수)

장소

3 애플PC방

4 팀원 3 명

5 팀 로고 이미지 업로드 [📎]

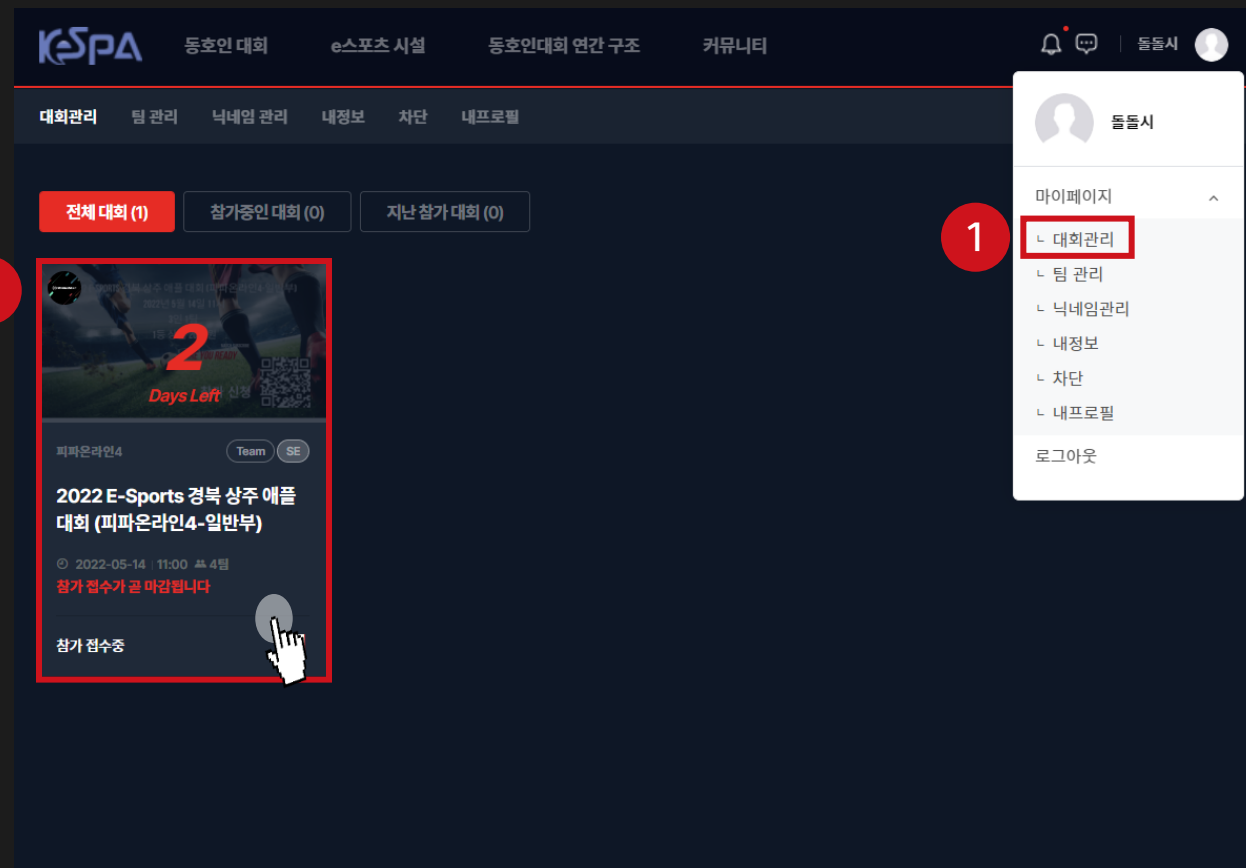
1:1 비율의 .jpg .png 파일을 업로드해주세요

팀 생성하기

## 2. 참가 상태 확인

홈 > 마이페이지 > 대회관리

1. 마이페이지-대회관리 클릭
2. 대회 커버 클릭



## 2. 참가 상태 확인

홈 > 대회 URL > 참가 접수 완료

1. 참가접수완료 클릭 후 상태 확인
2. 대회 참가취소를 원할시 클릭

KSPA 동호인 대회 e스포츠 시설 동호인대회 연간 구조 커뮤니티

2022 E-Sports 경북 상주 애플 대회 (피파온라인4-일반부)

대회정보 참가팀 (2) 대진표 진행상황 보상/결과 채팅방

1 참가 접수 완료

대회일정 경기일정 : 2022-05-14 11:00

경기방식 및 참가자격 토너먼트 방식 일반부 20세이상

상세정보

대회 장소  
주소 : 경북 상주시 삼백로89 3층  
상호 : 애플PC  
연락처 : 010-2085-4437  
오프라인 대회입니다. PC방을 오셔야합니다! 온라인은 안됩니다!

경기 방식  
3전 2선승제로 진행한다.  
당선때  
1. 전역선택: 경기 시작 전 코인토스의 승자가 1,3세트를 HOME으로 진행한다.  
2. 참가자 개인 팀의 '대표팀'으로 설정한다. (급여제한 210 ,강화 및 선수 시즌 제한없음)

참가 접수중

접수 마감까지 2일 9시 19분 30초 남음  
0/2 팀 등록완료 2 팀 참가

Step3.참가 완료

팀원이 초대를 모두 수락하면 자동으로 참가신청이 완료됩니다.

대회참가 신청이 완료되었습니다.

2 대회참가 취소하기

팀원이 초대를 모두 수락하면 자동으로 참가신청이 완료됩니다.

03

# 체크인



## 1. 체크인하기

홈 > 대회 URL > 진행상황

### 1. 대회 페이지- 진행상황 클릭

\* 일반적으로 대회시작시간 1~2시간 전에  
체크인이 시작됩니다.

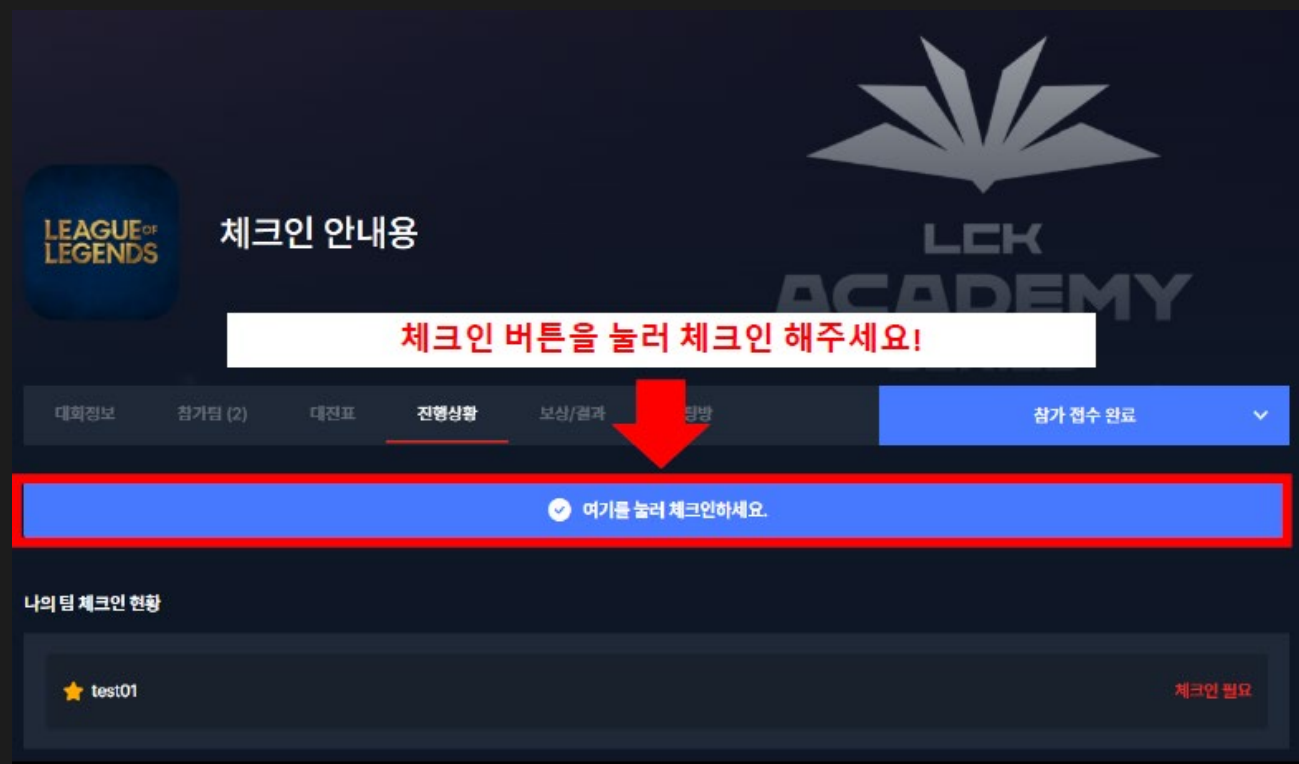


## 1. 체크인하기

홈 > 대회 URL > 진행상황

1. '체크인' 버튼 클릭 시 체크인 완료!

\* 팀장 포함 팀원 모두가 각자의 계정을 사용하여  
체크인해야 합니다.



**감사합니다.**